



المملكة العربية السعودية وزارة التعليم جامعة الجوف كلية علوم الحاسب و المعلومات قسم علوم الحاسب

Student Skill Record

What is the skill record?

It is an official document approved by the university and issued by the Skill Record Unit at the Computer Training Center at the Deanship of Student Affairs on all the training courses that the student obtained during the period of his university studies.

How can the student benefit from the skill record?

The skill record helps students to improve their chances to get suitable jobs by providing formal proof of their abilities and skills in non-academic fields, which supports their competition for jobs.

Goals of the skill record

- 1. Provide the student with an official document showing the professional and personal skills acquired during the undergraduate studies.
- 2. Improving university outcomes by supporting and enriching students' CVs.
- 3. To highlight the efforts of the male and female student in qualifying himself in additional non-academic fields.
- 4. Documenting students' participation, personal efforts, and interaction with university life.
- 5. Motivating male and female students to develop their non-academic skills.





المملكة العربية السعودية وزارة التعليم جامعة الجوف كلية علوم الحاسب و المعلومات قسم علوم الحاسب

How can you obtain the skill record?

If you have previously attended any training course inside the university, you can log in the electronic portal on the university website, choose (the skill record icon) and then register the courses you obtained in the forms on the site (after reading the terms and conditions) and agree to it, then review the skill record unit Support Deanship Building - Deanship of Student Affairs - Ground Floor Bring with you the originals of the course certificates you registered on the site for matching and approval, and then you can print your certified and stamped skill record directly from the site.

Training courses that can be registered in the skill record

- 1. Computer skills
- 2. Professional training courses that serve scientific or specialized fields, provided that they are during the period of university study and that they are approved by the bodies that organized them, and their credibility can be verified.
- 3. Self-development and character building skills
- 4. Participation in volunteer work and community service
- 5. Participations in the field of student activity
- 6. Student leadership skills
- 7. Awards won by students
- 8. Any other courses taken by the student inside the university









إتتراف عميد تتنؤون الطلاب د. هزاع بن عبدالكريم الفويهي

تصميم وتترح سلمان بن نزال السليمان



1438/8/6 02-05-2017 3/38/69409





1438/8/6 02-05-2017 3/38/69409



خادم الحرمين الشريفين (١١١) ﴿ أَيْ إِلَيْ الْمَالِكُونِ الْمِلْكُونِ الْمِلْكِينِ الْمِلْكِينِ الْمِلْكِينِ الْمِلْكِينِ الْمِلْكِينِ الْمُلْكُلِّ الْمُعْلِينِ الْمُلْكِلِينِ الْمُلْكِلِينِ الْمِلْكِينِ الْمِلْكِينِ الْمِلْكِلِينِ الْمُلْكِلِينَ

حفظه الله





صاحب السمو الملكي الأمير محمد بن سلمان بن عبد العزيز ولي ولي العهد وزير الدفاع



صاحب السمو الملكي الأمير محمد بن نايف بن عبّد العزيز ولي العهد وزير الداخلية

1438/8/6 02-05-2017 3/38/69409



صاحب المعال*ي* **أ.د أحمد بن محمد العيسى** وزير التعليم



صاحب السمو الملكي الأمير **فهد بن بدر بن عبد العزيز** أمير منطقة الجوف





أ.د. أسماعيل التشري

كلمة المعالي

إن التحـول الواضـح فـي نهـج الحكومـة الرشـيدة وشفافيتها في عمليات الإصلاح الاقتصادي وتنوع مصادر الدخيل وعيدم الاعتماد علي النفيط كمصدر أساسي، ستحدث تغييراً شاملاً في كل المجالات، وستعطى كل قطاعات الدولية فرصية لمواكبية التحول الوطني وتحقيق رؤية المملكة كما هو مخطط لها إن شاء الله

وستعمل جامعـة الجـوف مـن خـلال دورهـا التنمـوي الوطني الهام على تحقيق خطتها الاستراتيجية المتوافقــة مــع برنامــج التحــول الوطنــى 2020 ورؤيــة السعودية 2030وستبذل قصارى جهدها في إعداد جيل منتم لوطنه وقادر على حمايته والمساهمة في بنائيه، وردّ الجمييل لوطين قيدم ليه الكثيير مين الدعـم والرعايـة فـي مختلـف مراحـل التعليـم.





كلمة عميد نتنؤون الطلاب

إن عمادة شؤون الطلاب هي إحيدي العمادات المعنية بخدمـة الطلبـة ورعايتهـم فكريـاً ونفسـياً وثقافيـاً، وتهدف مـن خـلال برامجهـا إلـى تقويـة الصلـة وتعزيزهـا بيـن الطلبة وجامعتهم، وتسعى لتعميق روح الانتماء للوطن، وتعمل جاهدة لشغل أوقات فراغهم بكل ما يسهم في بنائهم، كما تهدف إلى توفير كل سبل الراحة لهم من خلال الخدمات الطلابية المختلفة التي من شأنها خلق بيئة تعليمية محفزة.

مقدمة

السجل المهاري هو وثيقة رسمية معتمدة من الجامعة تصدرها وحدة السجل المهاري بمركز الحاسب وتنمية المهارات للتدريب بعمادة تتؤون الطلاب تشتمل على كافة الدورات التدريبية التي حصل عليها الطالب/الطالبة خلال فترة دراسته الجامعية.

ويساعد السجل المهاري في تحسين فرص الطلاب والطالبات المتخرجين في الحصول على الوظائف المناسبة من خلال توفير إثبات رسمي لقدراتهم ومهاراتهم في المجالات غير الأكاديمية مما يدعم فرص منافستهم على الوظائف.



ما هو السجل المهاري؟

هو وثيقة رسمية معتمدة من الجامعة تصدرها وحدة السجل المهاري بمركز الحاسب وتنمية المهارات للتدريب بعمادة نترؤون الطلاب تىتىتمل على كافة الدورات التدريبية التي حصل عليها الطالب/الطالبة خلال فترة دراسته الجامعية.

ما هي فائدة السجل المهاري؟

ساعد السجل المهاري في تحسين فرص الطلاب والطالبات المتخرجين في الحصول على الوظائف المناسبة من خلال توفير إثبات رسمي لقدراتهم ومهاراتهم في المجالات غير الأكاديمية مما يدعم فرص منافستهم على الوظائف.



ما هي أهداف السجل المهاري؟

- ا- تزوید الطالب والطالبــ قبوثیقــ قرسمیة توضــ ح المهـــ ارات المهنیة والشخصیة المكتسبة خلال مرحلة الدراسة الجامعية .
 - 2- تحسين مخرجات الجامعة من خلال دعم وإثراء السيرة الذاتية للطلبة.
- 3- إبراز جهـود الطالب والطـالبة في تأهيـل نفسـه في المجـالات الإضـافية غيــر الأكاديمية.
- 4- توثيق مشاركات الطلاب وجهودهم الشخصية وتفاعلهم مع الحياة الجامعية .
 - تحفيز الطلاب والطالبات للاهتمام بتنمية مهاراتهم غير الأكاديمية.









الحصول على السجل المهاري؟

إذا سبق لك الالتحاق بأي دورة تدريبية داخل الجامعة , فيمكنك الحخول على البوابة الالكترونية في موقع الجامعة , واختيار (إقونة السجل المهاري) ثم تسجيل الدورات التي حصلت عليها في النماذج الموجودة على الموقع (بعد قراءة الشروط والضوابط) والموافقة عليها , ثم مراجعة وحدة السجل المهاري مبنى العمادات المساندة عمادة تتنؤون الطلاب مصطحباً معك أصول تتنهادات الدورات التي سجلتها على الموقع لمطابقتها واعتمادها , ومن ثم يمكنك طباعة السجل المهاري الخاص بك المعتمد والمختوم من الموقع مبالترة.





ما هي الدورات المعتمدة ؟

يحتوي السجل المهاري على رصد لمهارات الطالب في مجالات رئيسية هي :

- مهارات الحاسب الألي الأساسية والتخصصية.
- 2. الدورات التدريبية المهنية التي تخدم حقول علمية أو تخصصية شريطـة أن تكون خلال فترة الدراسة الجامعية وأن تكون معتمدة من الجهات التي نظمتها ويمكن التحقق من صدقيتها.
 - مهارات تطویر الذات ویناء الشخصیة
 - 4. المشاركة في العمل التطوعي وخدمة المجتمع
 - 5. المستاركات في مجال النساط الطلابي
 - المهارات القيادية الطلابية.
 - 7. الجوائز التي حصل عليها الطلبة.
 - أي دورات أخرى حصل عليها الطالب/الطالبة داخل الجامعة.

ألية تسجيل المهارات والدورات؟

- 1. أن يقوم الطـالب/الطـالبة بالدخـول إلى البوابـة الإلكتــرونية (xxx) على موقــع الجامعة باستخدام اسم المستخدم وكلمة السر الخاصة به , ثم اختيـــار ايقونة السحل المهارى .
- 2. يقوم الطالب/الطالبة بالاطلاع على الصفحة التعريفيــة عن السجــل المهــاري (اختيارية).
- 3. يقوم الطالب/الطالبـة بالاطلاع على صفحة الشروط والضوابط ثم الضغط على خيار (موافق) , علماً بأنه لن يستطيع فتح الصفحة التالية إذا لم يوافق على الشروط.
- 4. عند دخول الطــالب/الطــالبة على صفحة السجــل المهاري يقوم بتعبئة المهارات والدورات التي حصل عليها .
- 5. على الطالب/الطالبـة مراجعة وحـدة السجل المهـاري لإعتماد البيانات التي قام بإدخالها مصطحباً معه/ها إثبات التتنخصية وأصول التتهادات التي قام بإدخالها .
- على موظف/موظفة وحدة السجل المهاري تدقيق البيانات مع أصول الشهادات وعدم اعتماد أي بيانات ليس لديها إثبات.
 - 7. يمكن للطالب/الطالبة طباعة السجل المهاري من الموقع في أي وقت.

ماهي ضوابط السجل المهاري؟

- 1. أن يكون الطالب/ الطالبة من طلبة الجامعة (منتظم,خريج,منقطع,مفصول,معتذر).
 - 2. ألا تتجاوز فترة التخرج عند التقدم لتسجيل المهارات والدورات المكتسبة عن سنتين.
 - 3. أن يقوم الطالب/الطالبة بتعبئة بيانات سجله المهاري في موقع البوابة الالكترونية باللغة التب يرغيها (ع/E) وفقاً للشروط والضوايط الموجودة على الموقع .
- 4. لن يتم اعتماد بيانات السجل المهاري المدخلة من قبل الطالب/ الطالبة إلا بعد مراجعة وحدة السحل المهاري يمركز تنمية المهارات الطلابية يعمادة تتبؤون الطلاب أو وكالة العمادة لتتؤون الطالبات.
- 5. لإعتماد السانات المدخلة من قبل الطالب/الطالبة فيجب أن تكون الشهادات المدرجة ضمــن السجــل المهـــاري مختومــة وموقعة من الجهــة التي أصدرتها داخل الجامعة, وستقوم وحدة السحل المهارى بالعمادة بالتحقق من صحتها.
- 6. لا يمكن للطالب/الطالبة التعديل أو الإضافة أو الحذف في سحله المهاري بعد اعتماده من وحدة السحل المهارى بالعمادة إلا بعد مراجعة عمادة بتنؤون الطلاب.
- 7. بعد اعتماد البيانات المدخلة سوف يستطيع الطالب/الطالبة طباعة سحله المهاري من الموقع مباشرة.

تتروط تسجيل الدورات ؟

- 1. مهارات الحاسب الألي الأساسية والتخصصية.
- ألا تقل مدة الدورة عن (15) ساعة فأكثر.
 - 2. مهارات تطوير الذات وبناء الشخصية
- ألا تقل مدة الدورة عن (4) ساعات فأكثر.
- 3. المشاركة في العمل التطوعي وخدمة المجتمع
- ألا تقل ساعات المشاركة عن (50) ساعة متواصلة أو متفرقة وتكون الشهادة موثقة من الجهة التي أصدرتها بعد نهاية برنامح العمل التطوعي مباشرة وان يكون العمل التطوعي منظم من جهة داخل الجامعة.
 - 4. المنتباركات في مجال النتباط الطلابي
 - ألا يقل عدد الساعات عن (50) ساعة موثقة
 - 5 . الدورات التدريبية المهنية التي تخدم حقول علمية أو تخصصية.
 - أن تكون خلال فترة الحراسة الجامعية وأن تكون معتمدة من جهات داخل الجامعة ويمكن التحقق من صدقيتها.

تتروط تسجيل الدورات ؟

5. المهارات القيادية

أن يكون الطالب/الطالبة قد تولى مسؤولية القيادة في المجالات التالية :

- رئاسة الأندية الطلابية.
 - مقرر اللجان الطلابية.
- رئاسة أو عضوية المجالس الاستشارية الطلابية.
- عضوية لجان الحقوق الطلابية أو مجلس إدارة صندوق الطلاب.
- رئاسة الفرق الخاصة بخدمــة المجتمع والأعمــال التطوعية مع جهات داخل الجامعة.
 - اخری

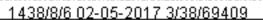
6. الجوائز .

- أن تكون الجـــائزة قد حصل عليها من جهــة داخل الجـــامعة في أحد مجالات التفوق الدراســـي أو الأنشطــة الطلابية أو العمل التطــوعي وخدمـــة المجتمع أو الابتكـــارات العلمية.





تترح إضافة الدورات



















2 30 كالعبمالكسار تعبئة النموذج أسم الطالب رباعي الهوية / الاقامة الرقم الجامعي الكلية القسم التخصص الحالــــة التالي ... عمادة فتقون الطارب بوابتك الموالسية تصميم سلمان السليمان

تصميم الموقع

http://www.













http://www











الدخول لموقع العمادة

الدخول الى موقع جامعة الجوف ثم إلى موقع عمادة تتؤون الطلاب ثم نقوم باختيار ايقونة السجل المهاري .. على هذا الرابط :

http://www.ju.edu.sa



الدخول للسجل المهاري

نقم بالضغط على ايقونة السجل المهاري ثم سيتم فتح لنا اسم المستخدم والباسوورد وغالبا ما يكون رقم الهوية مع الرقم الجامعي ...





اختيار القسم المناسب

بعد الدخول للسجل المهاري سيتم فتح الاقسام المناسبة لاضافىة الدورات والخبرات



ادخال البيانات

بعد اختيار القسم المناسب سيتم فتح قائمة بادخل البيانات الشخصية أولاً يقوم بتعبئتها الطالب نفسة ... ثم يضغط على ايقونة التالي .





ادخال بيانات الحورات



بعد اكتمال البيانات الشخصية يتم ادخال بيانات الدورات والخبرات العلمية مع مع امكانية اختيار الفصل الدراسي الاول أو الثاني ...

ارفاق الدورات والخبرات



بعد الانتهاء من اتمام عملية ادخال بيانات الدورات والخبرات العلمية سيتم فتح خيار ارفاق السلامادة على صيغة ملف (PDF) .. ولا يقبل غيرها .



الانتىعار بإتمام العملية



بعد الانتهاء من ارفاق ملف الدورات او الخبرات سيتم ابلاغ الطالب بانه تم قبلولها مبدئياً وذلك عليه مراجعة عمادة شؤون الطلاب قسم السجل المهاري لمطابقة البيانات واعتمادها من قبل المسؤول







للتواصل

مسئول وحدة السجل المهاري

سلمان بن نزال السليمان 0503397325



التويتر


@dssa_jouf



الايميل


dssa.jouf@gmail.com











إنتىراف عميد تتتؤون الطلاب د. هزاع بن عبدالكريم الفويهي

تصميم وتترح سلمان بن نزال السليمان